el Observatorio Cetelem 2014

Mensual

Comparación entre las declaraciones de intención y gasto de los españoles en relación a las vacaciones de verano

www.elObservatorioCetelem.es
www.PrensaCetelem.es
En Twitter: @Obs_Cetelem_ES

Cetelem
Grupo BNP PARIBAS

INTRODUCCIÓN

Cetelem presenta en 2014 una edición especial de **El Observatorio** en la que comparamos los datos obtenidos en mayo 2014 sobre las intenciones de compra de cara al verano, con las respuestas obtenidas en el mes de agosto 2014 donde declaran los gastos realmente realizados.

Los datos analizados y las reflexiones mostradas en esta edición de El Observatorio Cetelem, se han obtenido a partir de la realización de una encuesta online realizada por la empresa Investmarket:

Metodología online (CAWI)
– Universo: Población mayor de 18 años
– Ámbito: Nacional
– Tamaño de muestra: 500 encuestas
– Error Muestral: ±4,47% para datos globales

Esperamos que el contenido sea de su agrado y la información pueda serle de utilidad.

Un cordial saludo,

El Observatorio Cetelem

www.elobservatoriocetelem.es

www.prensacetelem.es

@Obs_Cetelem_ES

¿Tiene intención de realizar algún viaje, durante las vacaciones de verano?
(En % respuesta única)
MAYO 2014

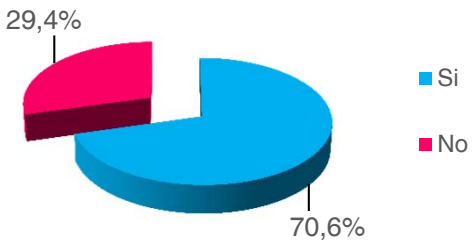

¿Ha realizado algún viaje, durante las vacaciones de verano?
(En % respuesta única)
AGOSTO 2014



Fuente: Encuesta Cetelem- Investmarket. Encuesta mayo 2014 y Agosto 2014

Un 53,2% de los españoles declara que realizó un viaje en verano frente al 71% que tenía intención de hacerlo.

Según las encuestas realizadas finalmente viajaron un menor porcentaje de españoles de los que lo declararon a priori.

el Observatorio Cetelem 2014 Mensual

¿Qué tipo de actividades piensa realizar durante las vacaciones de verano ?
(En % respuesta múltiple)
Mayo 2014

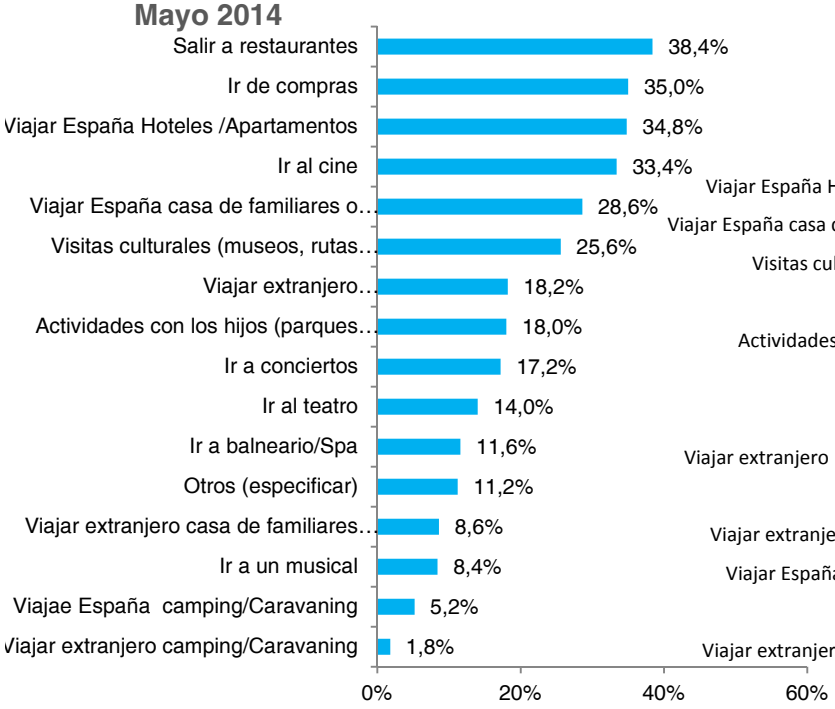

¿Qué tipo de actividades ha realizado durante las vacaciones de verano ?
(En % respuesta múltiple)
Agosto 2014

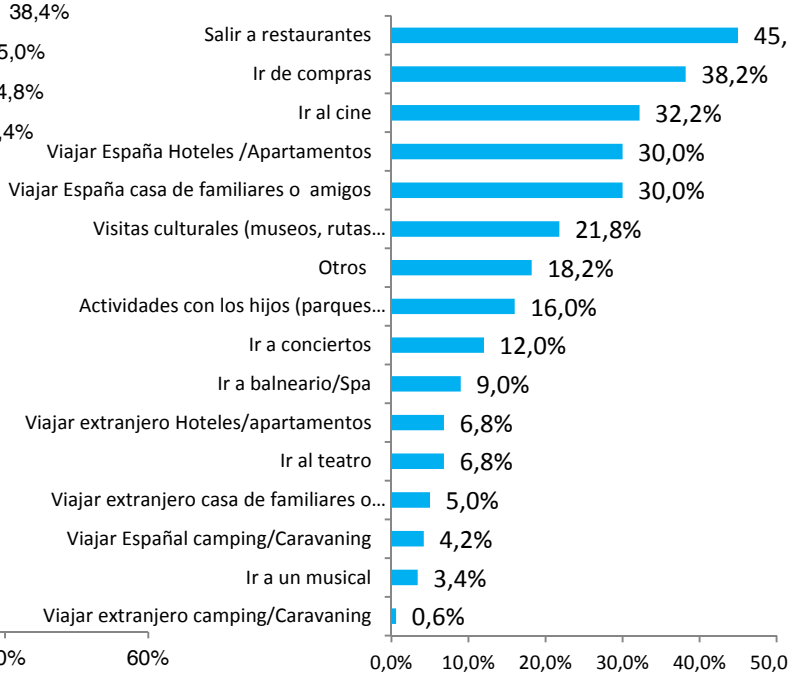

Fuente: Encuesta Cetelem- Investmarket. Encuesta mayo 2014 y Agosto 2014

Un 30% de los españoles se hospedó en hoteles o apartamentos en territorio nacional frente al 34,8% que tenia intención de hacerlo

El ranking de actividades realizadas o servicios más utilizados durante las vacaciones de verano ha resultado ser prácticamente igual a lo que declararon los españoles hace 3 meses.

Salir a restaurantes e ir de compras, incluso en un mayor porcentaje, han sido las dos actividades más realizadas durante el periodo estival.

En lo referente a los que han viajado en territorio nacional, se han mantenido en primer lugar las preferencias por hoteles y apartamentos con un 30% que se ha hospedado en este tipo de alojamientos frente al 34,8% que declaró su intención de hacerlo. Tendencia que se ha manifestado de manera inversa en el caso de los que declararon que irían a casa de familiares o amigos, que fue de un 28,6%, y finalmente un 30% ha declarado decidirse finalmente por esta opción.

En comparación con las vacaciones de verano del año anterior…
(En % respuesta única)
Mayo 2014

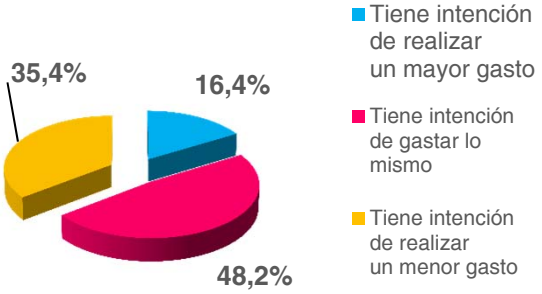

En comparación con las vacaciones de verano del año anterior…
(En % respuesta única)
Agosto 2014

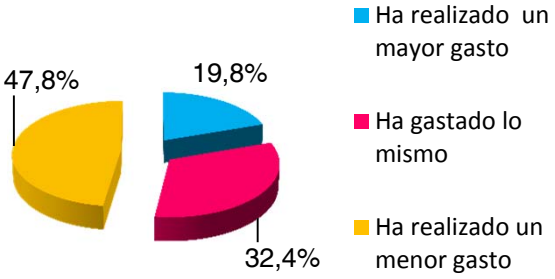

Fuente: Encuesta Cetelem- Investmarket. Encuesta mayo 2014 y Agosto 2014

Un 19.8% de los españoles ha gastado más que el año pasado frente al 16,4% que declaró que lo haría.

Casi un 20% de los españoles encuestados ha declarado haber gastado más durante estas vacaciones que en las del verano de 2013, una señal más de que aunque muy lentamente parece que el consumo se va animando poco a poco.

También está la parte contraria que bien porque no ha podido viajar (como veíamos al ppio del estudio finalmente han viajado un menor número de los que lo pensaban hacer en un principio), o porque se han comprometido con ahorrar también durante las vacaciones previendo la cuesta de septiembre, el caso es que un 47,8% afirma haber realizado un menor gasto, frente al 35,4% que tenía intención de hacerlo.

el Observatorio Cetelem 2014

Mensual

www.elObservatorioCetelem.es
www.PrensaCetelem.es
En Twitter: @Obs_Cetelem_ES

Cetelem
Grupo BNP PARIBAS